

# Промокоды и скидки

## 1. Общая информация

1.1. Промокоды действуют в корзине Кактуса и в заказах в ЛК Кактуса. Вы можете пользоваться промокодами для того, чтобы делать скидки на заказ или добавлять в заказ бонусные товары.

1.2. Чтобы создать промокод, перейдите в раздел Настройки -- Промокоды и нажмите на кнопку "+Новый промокод":

**НАВИГАЦИЯ**

- Сводка
- Товары
- Заказы
- Поставки
- Настройки

**ИНТЕРНЕТ-МАГАЗИН**

- Просмотр
- Редактор

**Промокоды**

Поиск: наименован

**+ Новый промокод**

Промокод	Тип	Скидка	Срок действия	Статус
promocode	Процент	15 %	с 01.03.2022 до 03.04.2022	Активен
	Набор правил	0 Р	с 25.02.2022 до 06.03.2022	Срок истек

**Общие**

- Магазин
- Оформление заказа
- Доставка
- Оплата
- Склады
- Контрагенты
- Промокоды

1.3. Далее введите сам промокод, установите галку "Активен" и, при желании, укажите лимит его использований, -- т.е. сколько раз суммарно промокод можно будет применить, -- и выберите срок его действия:

Промокод

☐ Активен

## ОГРАНИЧЕНИЯ

Лимит использований <sup>?</sup>Ограничение по сроку действия <sup>?</sup>

—

Настройка промокода: ☒ Простая ☐ Варианты с условиями

Тип скидки

Фикс

▼

Размер скидки

↕

₽

Сохранить

1.4. Вы можете создать простой промокод или промокод с условиями применений.

## 2. Простой промокод

Простой промокод применяется к любому заказу до тех пор, пока не закончился срок его действие либо лимит использований.

2.1. Выберите опцию "Настройка промокода: простая":

Настройка промокода: ☒ Простая ☐ Варианты с условиями

Тип скидки

Фикс | ▾

Размер скидки

| ▴ ▾ | ₹

Сохранить

2.2. Далее вы можете выбрать тип скидки: фикс (т.е. скидка в рублях) или в процентах:

Тип скидки

Фикс | ▾

Р

[

Фикс

В процентах

2.3. После чего указать размер соответствующей скидки и сохранить промокод:

## Промокод: создание нового



Промокод

simple

☒ Активен

### ОГРАНИЧЕНИЯ

Лимит использований

10

Ограничение по сроку действия

09.03.2022 00:00

—

11.03.2022 23:59

Настройка промокода: ☒ Простая ☐ Варианты с условиями

Тип скидки

В процентах

Размер скидки

70



%

Сохранить

2.4. После сохранения промокод появится в списке промокодов и станет доступен для применения в корзине:

### Промокоды

Поиск: наименован

+ Новый промокод

Промокод	Тип	Скидка	Срок действия	Статус
simple	Процент	70 %	с 09.03.2022 до 11.03.2022	Активен

## 3. Промокод с условиями

Такой тип промокода применяется, если выполняется определённое условие в заказе; либо размер скидки может варьироваться в зависимости от состава заказа. Ниже мы рассмотрим доступные вам возможности при создании такого типа промокода.

### 3.1. Выберите опцию "Настройка промокода: Варианты с условиями"

Далее нажмите на кнопку "Добавить вариант промокода":

**Промокод: создание нового** ✕

---

**Промокод**

☒ Активен

---

**ОГРАНИЧЕНИЯ**  
**Лимит использований** ?

**Ограничение по сроку действия** ?  
 —

---

**Настройка промокода:** ☐ Простая ☒ **Варианты с условиями**

---

[Добавить вариант промокода](#)

### 3.2. Вариант промокода и результаты его применения

Вам откроется перечень условий для применения промокода, а ниже перечень результатов его применения:

#### ВАРИАНТ #1



- ☐ Условие по сумме заказа ?
- ☐ Условие по способам оплаты ?
- ☐ Условие по геолокации ?
- ☐ Условие по способам доставки ?
- ☐ Условия по товарам ?

#### РЕЗУЛЬТАТ ПРИМЕНЕНИЯ ВАРИАНТА #1

- ☐ Скидка на сумму заказа без учета доставки
- ☐ Скидка на доставку
- ☐ Бонусные товары

## 3.3. Условия применения промокода

Вы можете выбрать одно или несколько условий для применения промокода, или не выбирать ни одного -- тогда результат промокода будет распространяться на любой заказ вне зависимости от его составляющих.

### 3.3.1 Условие по сумме заказа

При выборе данной опции вы сможете ввести нижний и верхний порог суммы заказа для действия промокода -- например, от 10 тыс до 20 тыс.

#### ВАРИАНТ #1

- ☒ Условие по сумме заказа ? 
- ☐ Условие по способам оплаты ?

Сумма заказа от

Сумма заказа до

10000

20000

- ☐ Условие по геолокации ?
- ☐ Условие по способам доставки ?
- ☐ Условия по товарам ?

### 3.3.2. Условие по геолокации

Здесь вы сможете указать регион или город получателя, в котором будет работать промокод. Выберите опцию "Условие по геолокации" и дальше выберите регион или город:

☒ **Условие по геолокации** ?

Тип условия: ☒ **Регион** ☐ Город

Регион

После этого введите регион или город в поле и выберите его из автоподсказок:

Регион

Россия, Ленинградская обл

Россия, г Санкт-Петербург

Казахстан, г Байконур

РЕЗУЛЬТАТ ПРИМЕНЕНИЯ ВАРИАНТА #1

### 3.3.3. Условие по способам доставки

При выборе указанного в данном условии способа доставки в заказе покупатель сможет применить промокод. Выберите из выпадающего списка один или несколько способов доставки:

☒ **Условие по способам доставки** ?

Способ доставки

Boxberry\_Courier X

X

▼

Boxberry\_PVZ

GRASTIN

DPD My Parcel

KASPI

При оформлении заказа в корзине покупателю по умолчанию будет доступен самый дешёвый способ доставки курьером или в ПВЗ из всех подключенных вам. Обратите на это внимание при создании вашего промокода.


### 3.3.4. Условия по товарам


При наличии или отсутствии тех или иных товаров определённого количества в заказе

промокод будет срабатывать.

Введите минимальное и максимальное количество товара в заказе:

☒ Условия по товарам 

Минимальное количество  
товара 



Максимальное количество  
товара 

Далее выберите одно или несколько условий для того, чтобы промокод срабатывал:

Товар есть в списке 1

Обязательные товары 1

Запрещенные товары

Товар	Количество для активации	
 Компьютер (демо товар) demo1024	1	

[+ Добавить товар](#)

**Товар есть в списке:** при наличии товара в заказе промокод будет применён.

**Обязательные товары:** товар обязателен для применения промокода; без данного товара промокод не работает.


**Запрещённые товары:** товар не может быть добавлен в корзину. Если товар есть в заказе, промокод не работает.


Чтобы добавить товар к этим условиям, нажмите на кнопку "+ Добавить товар":

Товар есть в списке 1

Обязательные товары 1

Запрещенные товары

 Товары не указаны

 [+ Добавить товар](#)

После чего выберите одну или несколько позиций из списка ваших товаров и укажите их количество для активации условия. Далее нажмите на кнопку "Обновить товары":









Редактирование товаров





Обновить товары

demo

Штрихкод

	Наименование	Артикул	Штрихкод	Цена	Доступно на складе
	Компьютер (демо товар) demo1024	demo1024	demo1024	20000 ₽	+
	Компьютер (демо товар) 83160	demo1024			+
	Фотоаппарат (демо товар) demo1025	demo1025	1010101010123	25000 ₽	+
	Наушники (демо товар) <a href="#">3 варианта &gt;</a>			от 2000 ₽	>
	Косметический набор №1 (демо товар) demo1028		demo1028	1000 ₽	<div>- 1 +</div>
	Патчи (демо товар) demo1029		demo1029	590 ₽	<div>- 2 +</div>

Товары будут добавлены в список. При желании вы можете изменить их количество или удалить из списка нежеланный товар:

Товар есть в списке <span>1</span>		Обязательные товары <span>1</span>	Запрещенные товары <span>2</span>
Товар		Количество для активации	
	Косметический набор №1 (демо товар) demo1028	1	
	Патчи (демо товар) demo1029	2	

[+ Добавить товар](#)

### 3.3.5. Условие по способам оплаты

Промокод работает в случае применения определённого способа оплаты.

Из выпадающего списка выберите один или несколько типов оплаты, при которых промокод должен действовать:

☒ Условие по способам оплаты ⓘ

Способ оплаты

▼

online

cod\_cash

cod\_card

no\_cod

no\_cod\_no\_control

Подробнее о типах способов оплаты описано [в данной инструкции](#). Здесь же вы можете ознакомиться с другим способом добавления скидки на способ оплаты.

## 3.4. Результат применения промокода

После того, как вы выбрали условия для действия промокода, можно выбрать то, как именно он будет работать. Здесь вы также можете выбрать одну или несколько опций:

#### РЕЗУЛЬТАТ ПРИМЕНЕНИЯ ВАРИАНТА #1

- ☐ Скидка на сумму заказа без учета доставки
- ☐ Скидка на доставку
- ☐ Бонусные товары

### 3.4.1. Скидка на сумму заказа без учёта доставки

Скидка будет применена только к товарам в заказе; стоимость доставки останется прежней.

Выберите тип скидки -- фикс или в процентах -- и её размер:

Тип скидки

▼

Фикс

В процентах

Размер скидки

50

↕

%

### 3.4.2. Скидка на доставку

Скидка будет применена только к стоимости доставки; сумма товаров в заказе останется прежней.

Выберите тип скидки и её размер:

- ☒ Скидка на доставку

Тип скидки

▼

Фикс

В процентах

Размер скидки

↕

%

### 3.4.3. Бонусные товары

В заказ будут добавлены подарочные товары по нулевой цене.

Нажмите на кнопку "+ Добавить товар":

☒ Бонусные товары

! Бонусные товары не указаны

+ Добавить товар







После чего выберите товары из списка и нажмите на кнопку "Обновить товары":

## Редактирование товаров

Обновить товары

demo

Штрихкод

	Наименование	Артикул	Штрихкод	Цена	Доступно на складе
	Компьютер (демо товар) demo1024	demo1024	demo1024	20000 ₽	+
	Компьютер (демо товар) 83160	demo1024			+
	Фотоаппарат (демо товар) demo1025	demo1025	1010101010123	25000 ₽	- 1 +
	Наушники (демо товар) <a href="#">3 варианта</a> >			от 2000 ₽	>
	Косметический набор №1 (демо товар) demo1028		demo1028	1000 ₽	+
	Патчи (демо товар) demo1029		demo1029	590 ₽	+

Далее вы можете сохранить промокод или добавить к нему новый вариант:

---

Добавить вариант промокода

---

Сохранить



Так вы сможете создать один промокод для широкой области применения, комбинируя разные условия его использования и изменяя при этом размер скидки.

Вы также можете вносить скидку по промокоду или вручную в заказ в личном кабинете. Подробнее о добавлении скидки в заказ описано [здесь](#).